


SONNNE ABER SICHER




Bundesamt
für Strahlenschutz









Impressum





Bundesamt für Strahlenschutz
Presse- und Öffentlichkeitsarbeit
Postfach 10 01 49
D-38201 Salzgitter
Telefon: +49 (0)3018 333-0
Telefax: +49 (0)3018 333-1885
E-Mail: ePost@bfs.de
De-Mail: epost@bfs.de-mail.de
Internet: www.bfs.de

Redaktion: Melanie Bartholomäus
Gestaltung: Quermedia GmbH, Kassel
Druck: oeding print GmbH, Braunschweig
Stand: März 2020














1. Nimm ein Stück dünnen Karton oder dünne Pappe und male einen großen Kreis darauf und schneide ihn aus.



2.

Falte den Kreis zweimal.



3.

Schneide entlang einer Falte bis zur Mitte.



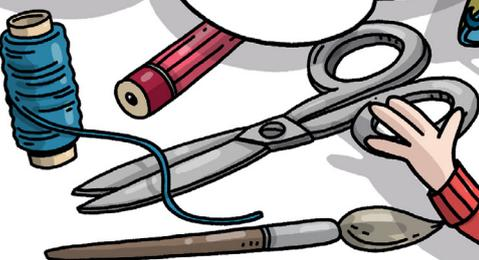
4.

Jetzt kannst du alles bemalen.



5.

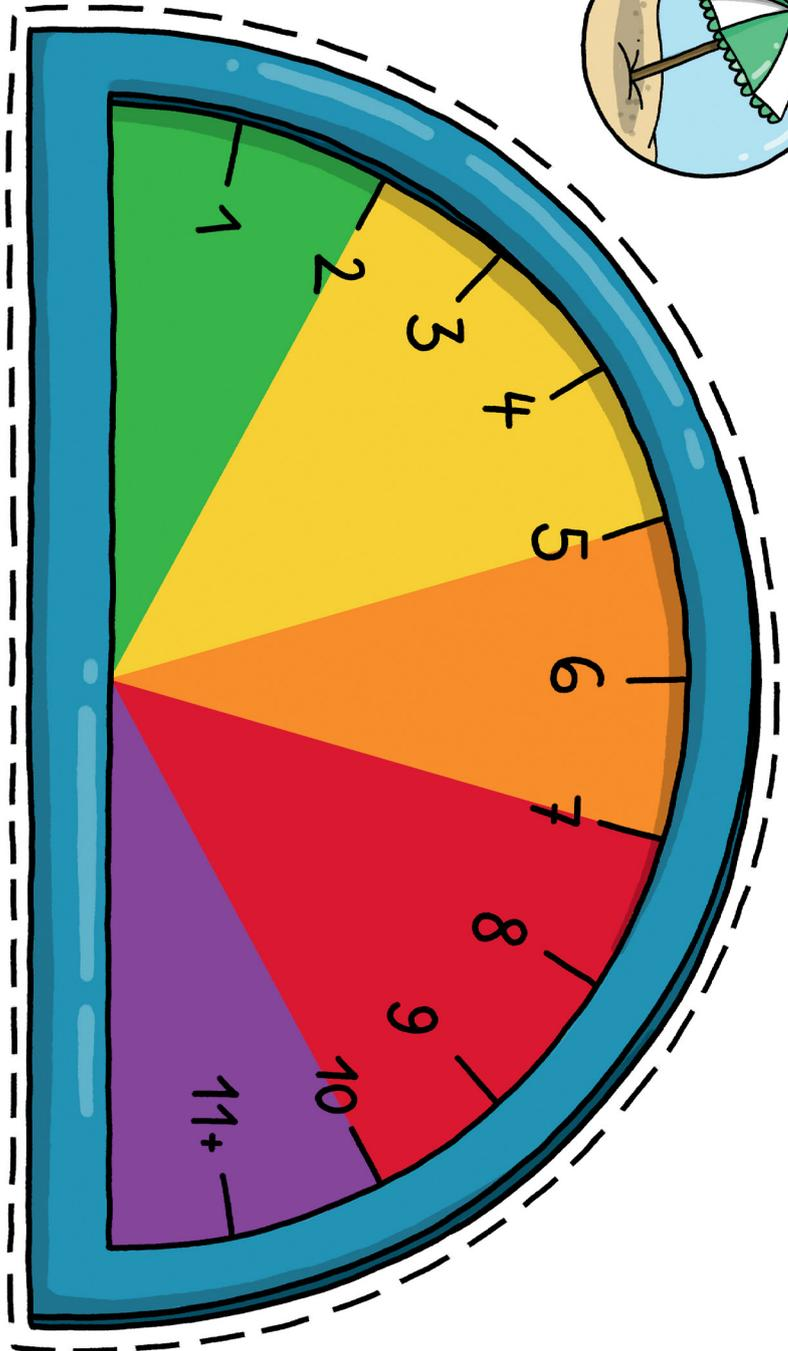
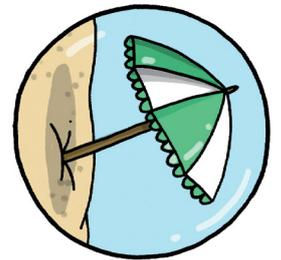


Lege die Schnittkanten so übereinander, dass ein Kegel entsteht. Klebe oder tackere die Kanten zusammen.



6.

Zum Schluss lasse dir in die gegenüberliegenden Seiten des Huts zwei Löcher bohren, durch die du ein Gummiband fädelt. Fixiere das Gummiband mit jeweils einem dicken Knoten.





WAS ZIEHE ICH IN DER SONNNE AM?

